



Wordpress MKB payment plugin

Консультации по техническим вопросам:

EcomSupport@mkb.ru

Оглавление

Введение	3
1. Схемы проведения оплат	4
2. Установка плагина	5
3. Настройки плагина	9
4. Удаление плагина	11
5. Оплата	13
6. Работа с заказами	15
7. Работа с заказами	18

Введение

В данной документации описан процесс работы с плагином Wordpress MKB payment plugin

Если к инструкции не был приложен плагин, то для его получения необходимо обратиться к менеджеру банка или направить запрос на ecomsupport@mkb.ru

1. Схемы проведения оплат

Одностадийный платёж – операция по оплате товаров/услуг, совершенная через интернет с использованием банковских карт, которая не требует дополнительного подтверждения мерчантом. Посылая запрос, сразу инициируется холдирование (блокировка) денежных средств и их списание с карты платильщика.


Двухстадийный платёж – операция по оплате товаров/услуг, требующая дополнительного подтверждения. Двухстадийный механизм работы состоит из двух операций. Первая операция - это холдирование (блокировка) денежных средств на карте платильщика, вторая операция - это подтверждение холдирования, для списания со счета платильщика.

Срок холдирования (блокировки) денежных средств не может превышать 6 календарных дней.

Если по холдированной операции не было проведено отмены или подтверждения холдирования, то через 6 календарных дней операция будет автоматически подтверждена. Подтверждение холдирования может быть частичным, то есть завершаться на сумму меньше суммы холдирования, при этом оставшаяся сумма будет возвращена клиенту.

2. Установка плагина


2.1. Заходим в панель администратора



Вы вышли из системы.

Имя пользователя или email

Пароль



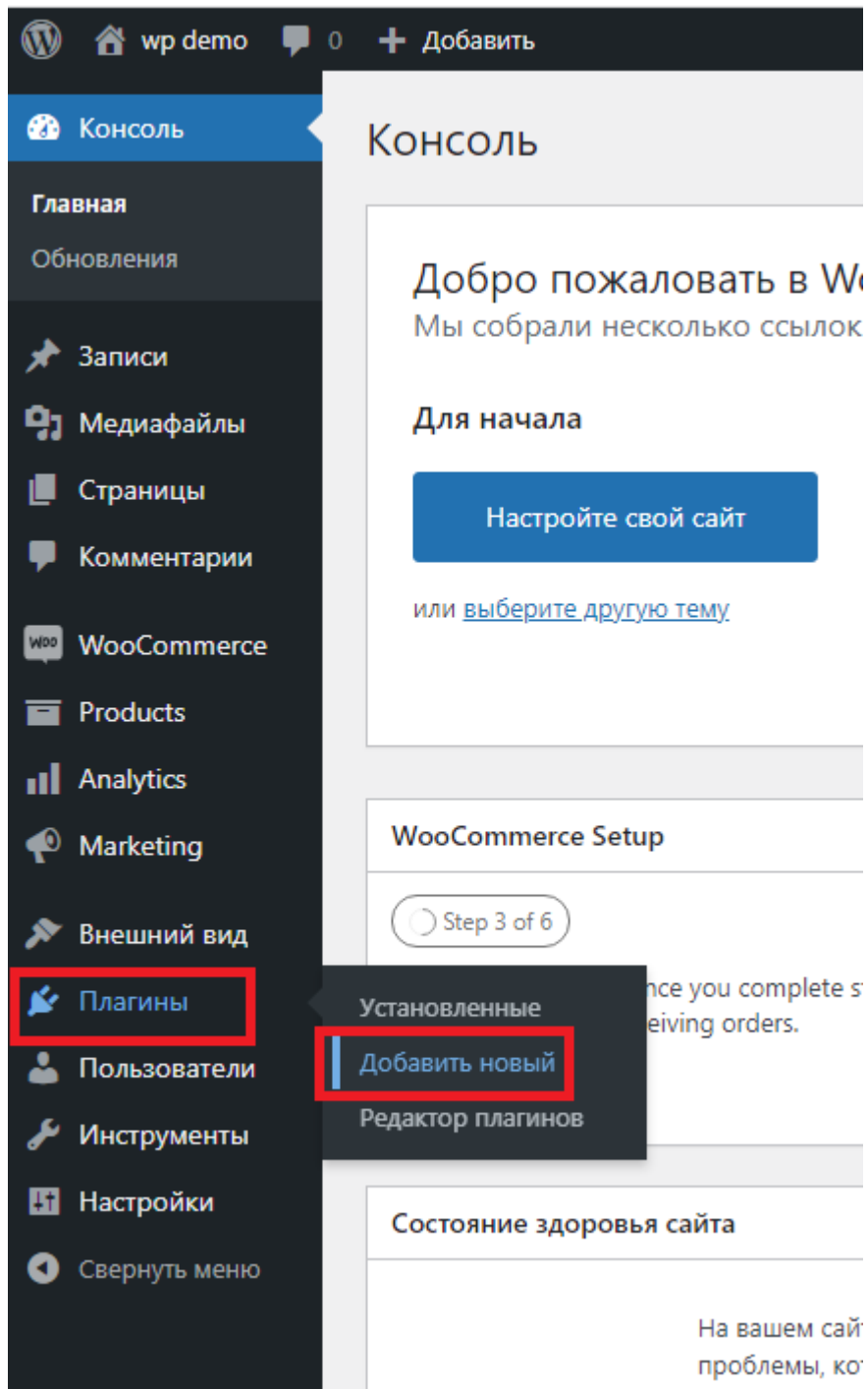
☐ Запомнить меня

[Войти](#)

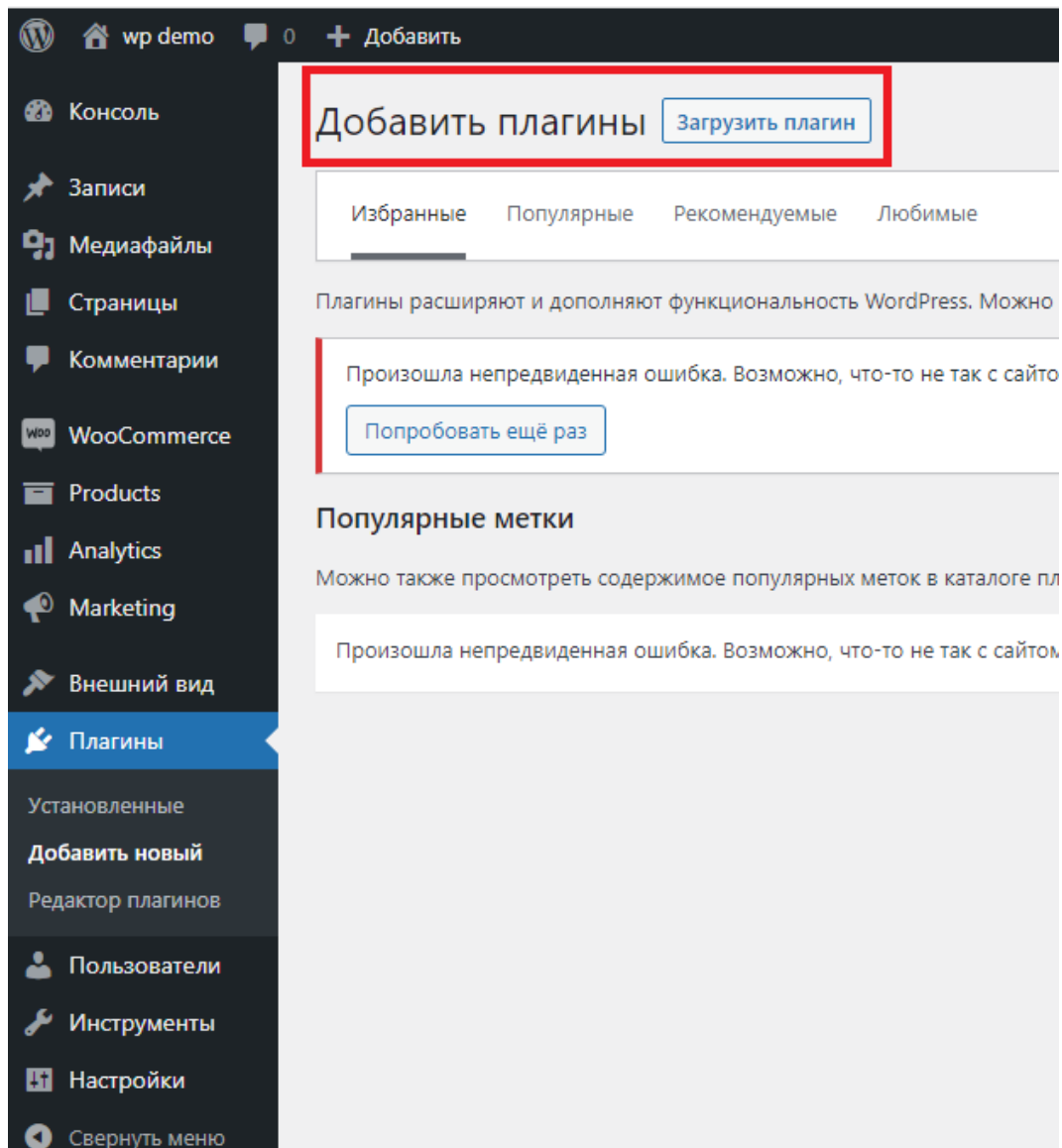
[Забыли пароль?](#)

[← Перейти к wp demo](#)

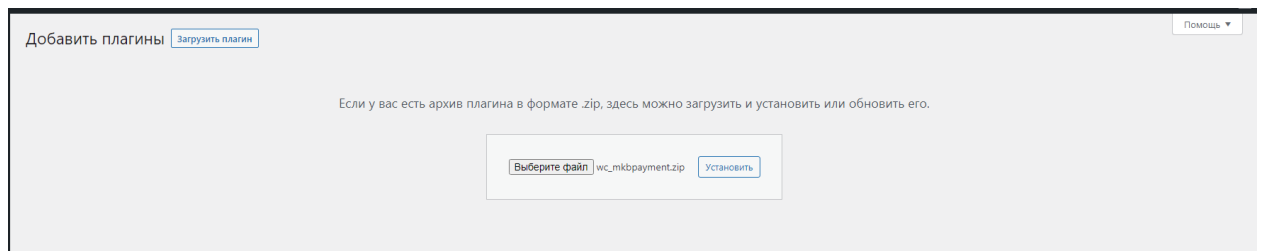
2.2. Переходим в раздел «Плагины» -> «Добавить новый»



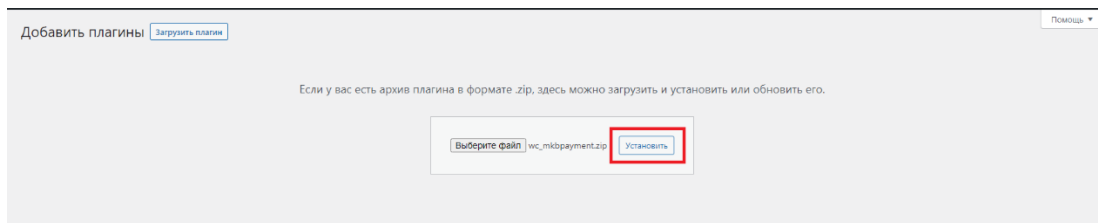
2.3. Нажать «Загрузить плагин»



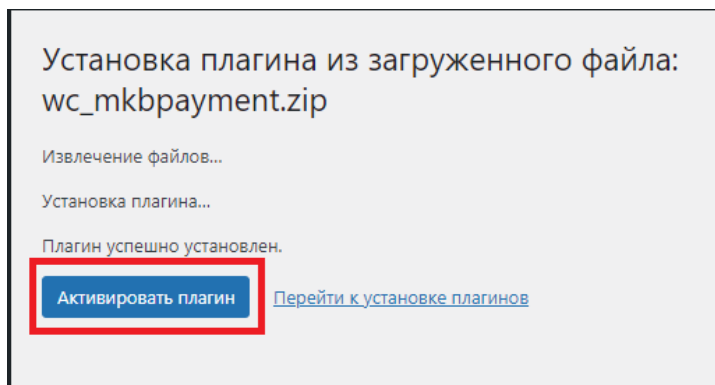
2.4. Загрузить архив с модулем



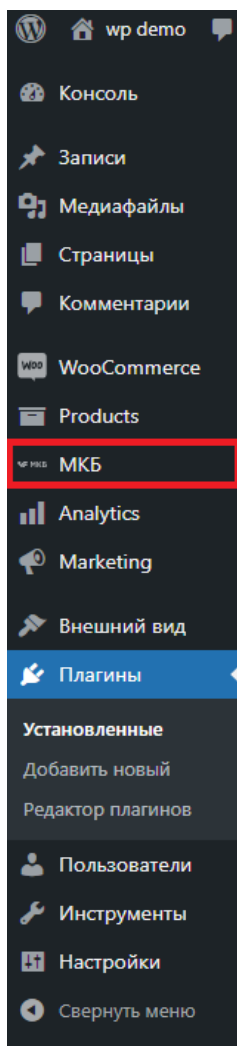
2.5. Нажать кнопку «Установить»



2.6. После установки необходимо нажать «Активировать плагин»

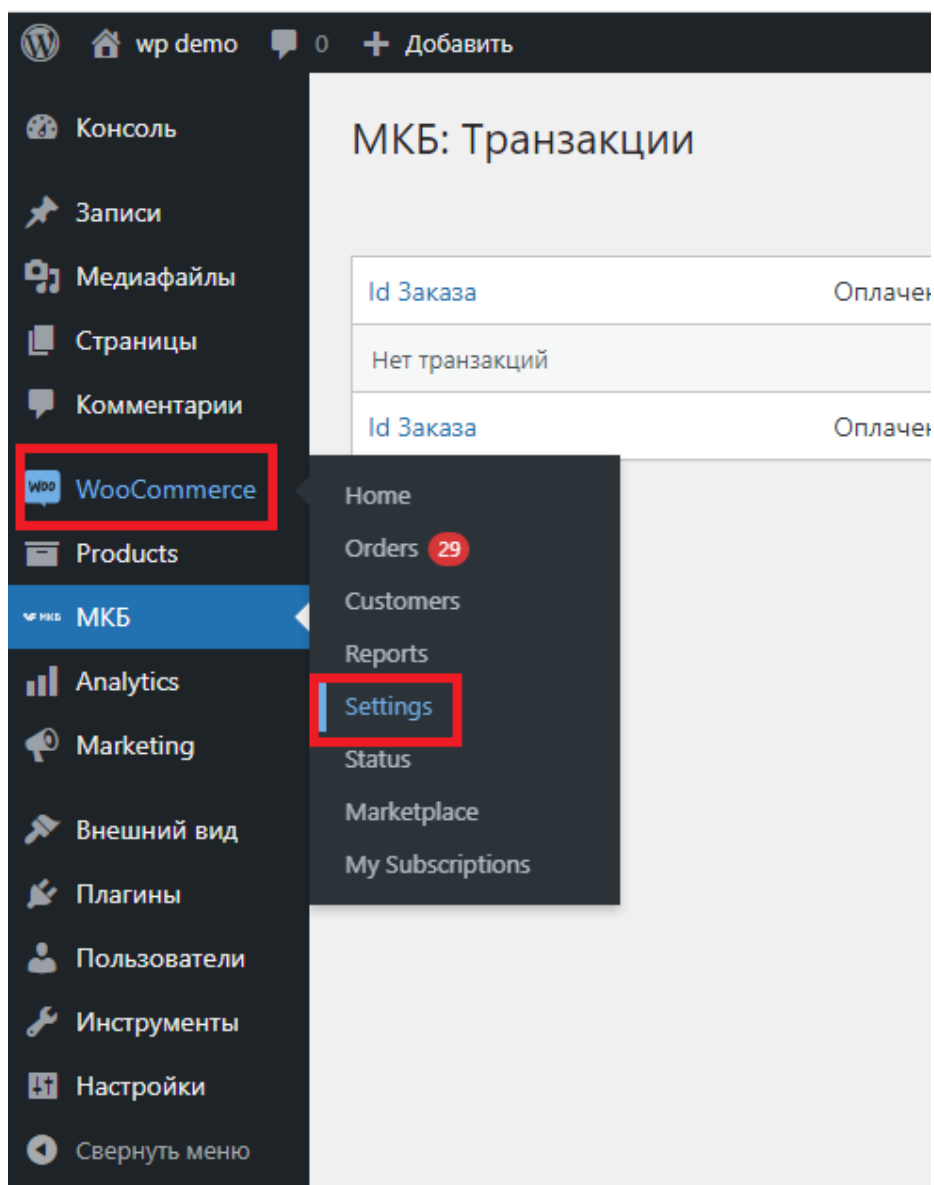


2.7. После успешной активации в меню появится значок:

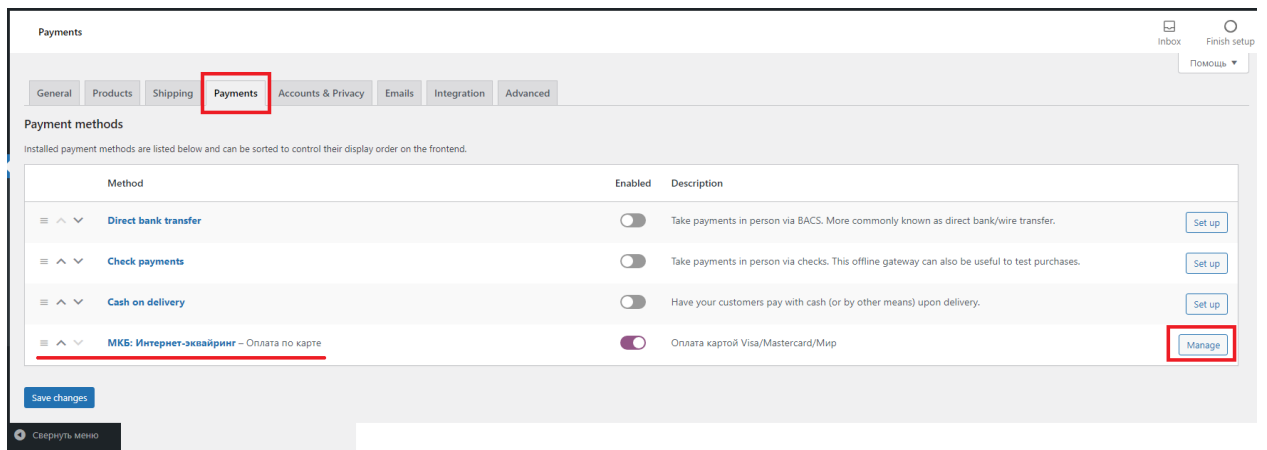


3. Настройки плагина

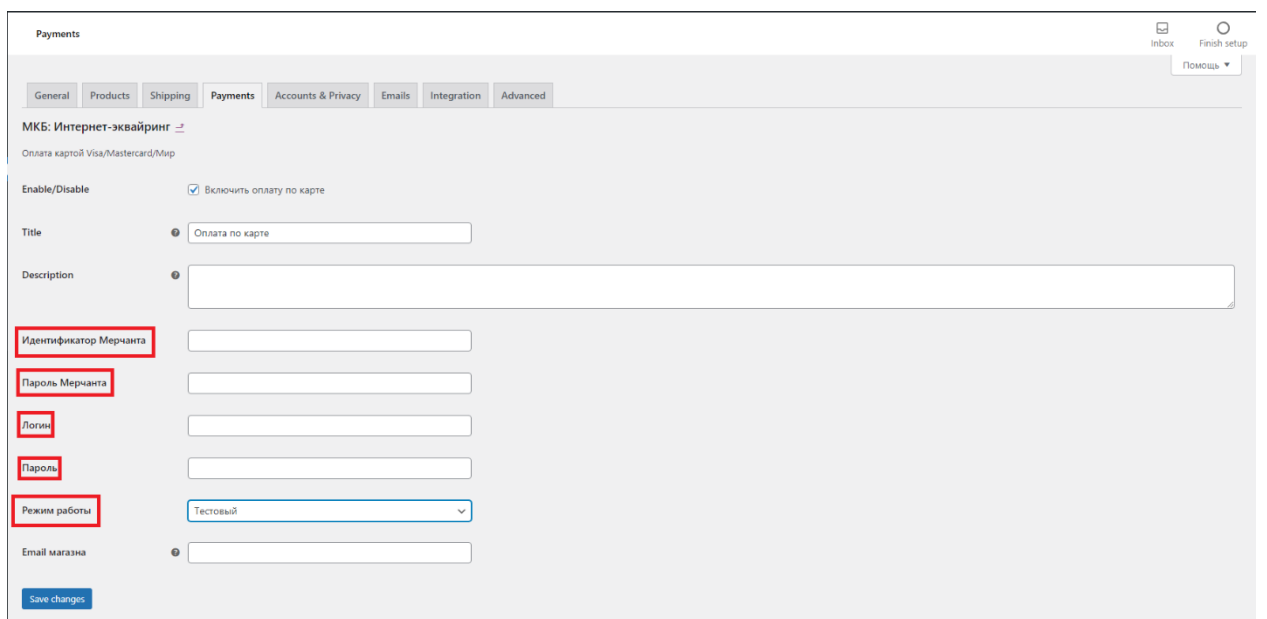
3.1. Переходим в раздел «WooCommerce» -> «Settings»



3.2. В появившемся меню открываем вкладку «Payments» и в методе «МКБ: Интернет-эквайринг» нажимаем «Manage»



3.3. Необходимо прописать следующие настройка: Идентификатор Мерчанта, Пароль Мерчанта, Login, Пароль и выбрать режим работы и сохранить их



Для тестового режима работы необходимо прописать следующие настройки:

-одностадийная схемы работы

Идентификатор Мерчанта: 600000000000141

Пароль Мерчанта: 1LsLNyeg

Логин: test_test

Пароль: 4e7fbe

-двухстадийная схема работы

Идентификатор Мерчанта: 6000000000000505

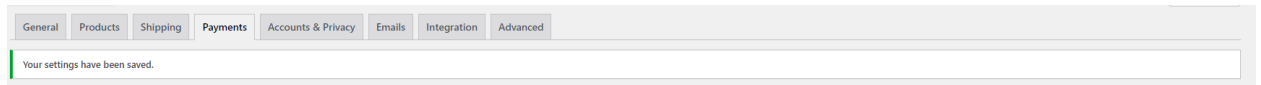
Пароль Мерчанта: 9zrJya7u

Логин: test_test

Пароль: 4e7fbe

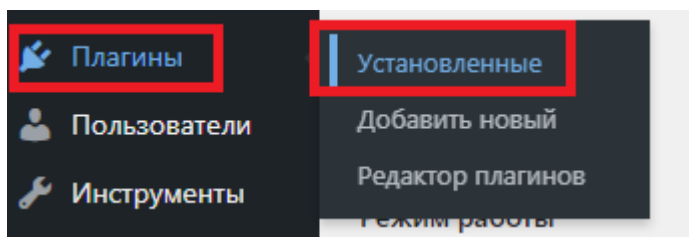
Для рабочего режима работы все данные будут предоставлены после заключения договора и регистрации мерчанта.

После успешного сохранения будет выведено сообщение:

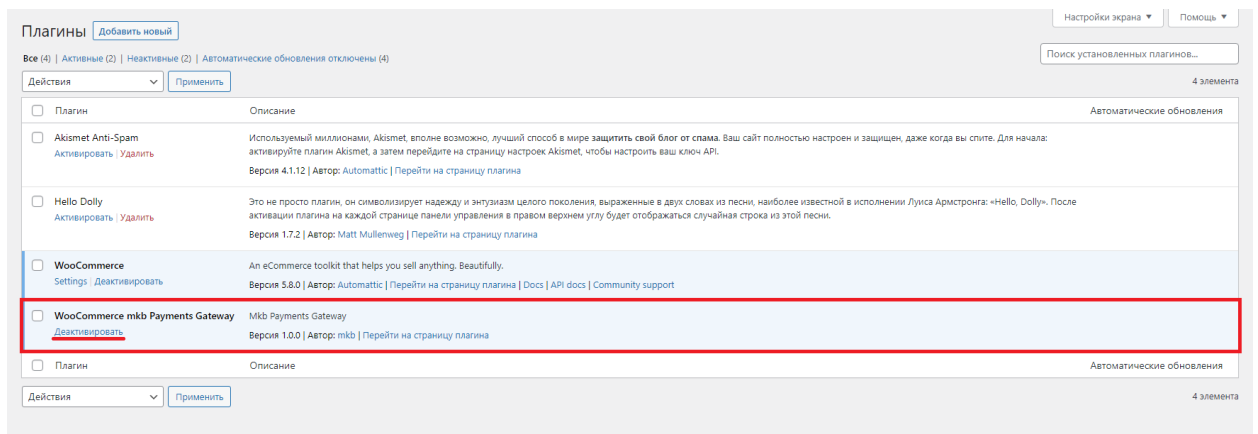


4. Удаление плагина


4.1. Выбираете меню «Плагины» -> «Установленные»



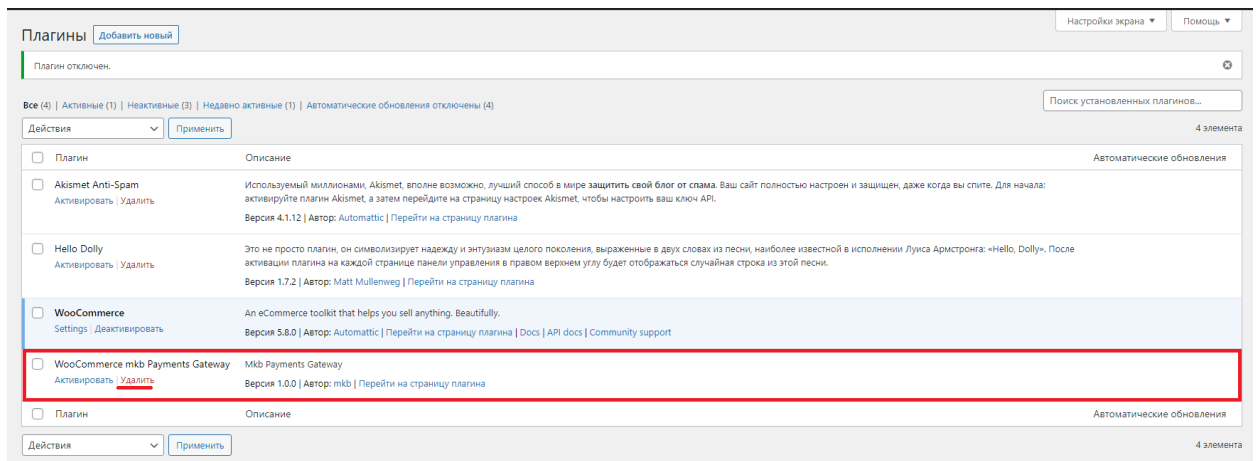
4.2. Находим плагин «WooCommerce mkb Payments Gateway» и нажимаем «Деактивировать»



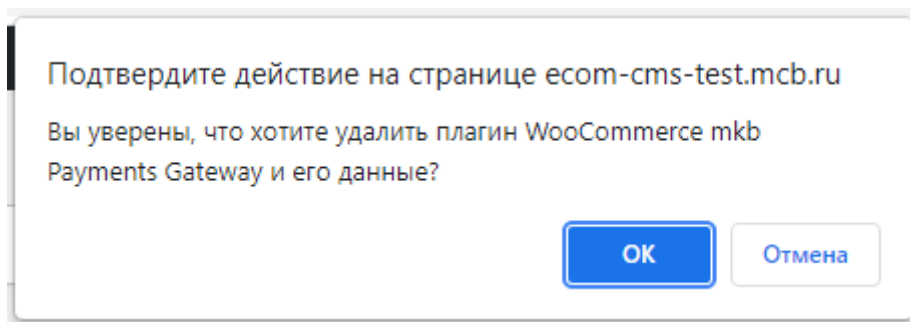
После успешной деактивации появится сообщение:



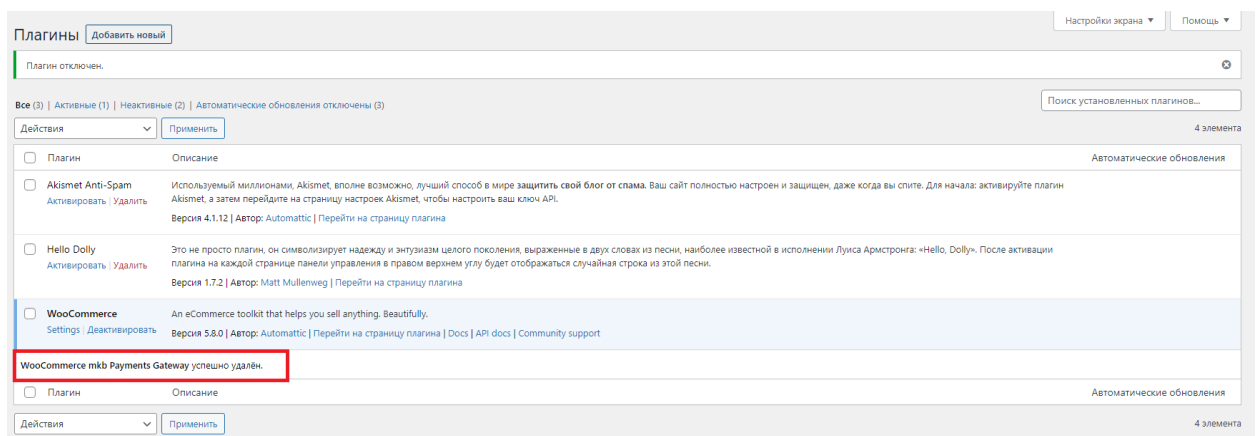
4.3. После деактивации появиться выбор Активировать/Удалить, нажимаем «Удалить»



4.4. После нажатия на «Удалить» появиться всплывающее окно, где необходимо подтвердить удаление, нажав «ОК»



Если плагин успешно удален будет выведено сообщение «WooCommerce mkb Payments Gateway успешно удалён.»



5. Оплата

Клиент набирает корзину на Вашем сайте, переходит к оформлению, где у него будет возможность оплатить картой:

Your order


Product	Subtotal
test product1 × 2	246 ₺
Ручка × 4	200 ₺
Subtotal	446 ₺
Shipping	Flat rate
Total	446 ₺

☒ Оплата по карте

Your personal data will be used to process your order, support your experience throughout this website, and for other purposes described in our [privacy policy](#).

Оплатить


После нажатия на «оплатить» клиент будет перенаправлен на страницу ввода карточных данных:

EN

Номер заказа2559

Телефон магазина8-800-TEST-00-00

446,00 ₺



SAMSUNG Pay >

Банковская карта

Номер карты

Имя владельца карты

Месяц/год


Код


☐ сохранить карту


☐ Получить квитанцию


Оплата 446,00 ₺


Комиссия не взимается банком



















После ввода карточных данных и прохождения 3DS клиент будет перенаправлен на страницу с результатом операции:

EN

Ваш платеж успешно завершен!

446,00 ₺





Номер заказа2559


Дата23.11.2021 15:28:28


Оплата с картыVISA *0168


Вернуться в магазин













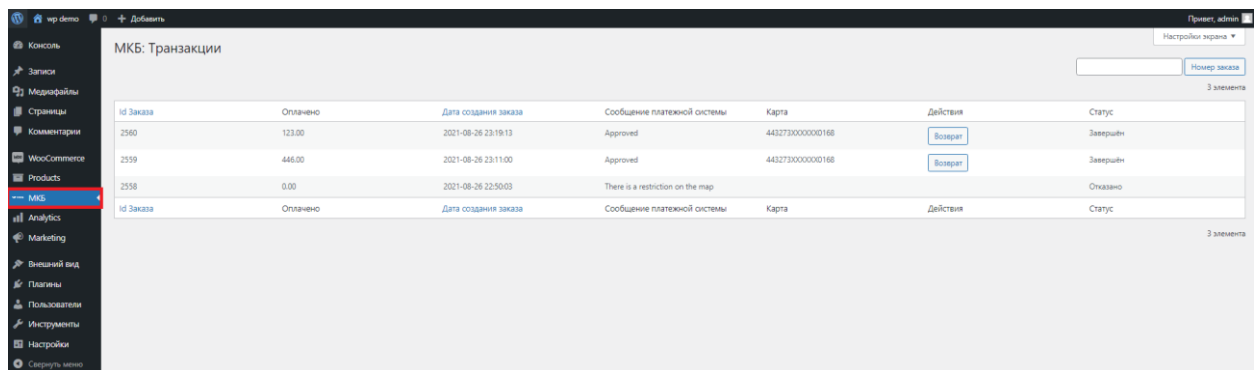




При нажатии на «Вернуться в магазин» клиент будет перенаправлен на Ваш сайт

6. Работа с заказами

Все проведенные оплаты и их статусы можно увидеть в панели администратора в меню «МКБ»



Id Заказа	Оплачено	Дата создания заказа	Сообщение платежной системы	Карта	Действия	Статус
2560	123.00	2021-08-26 23:19:13	Approved	443273XXXXXX0168	Возврат	Завершён
2559	446.00	2021-08-26 23:11:00	Approved	443273XXXXXX0168	Возврат	Завершён
2558	0.00	2021-08-26 22:50:03	There is a restriction on the map			Отказано
Id Заказа	Оплачено	Дата создания заказа	Сообщение платежной системы	Карта	Действия	Статус

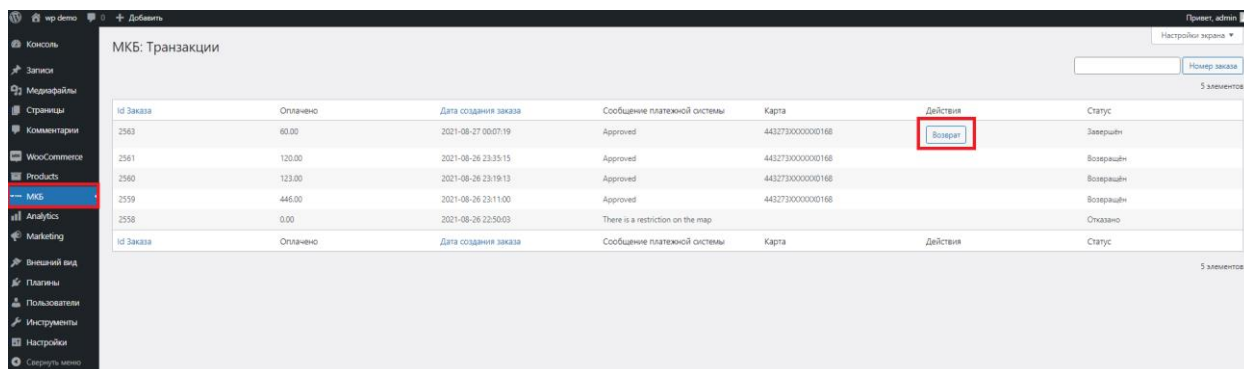
В зависимости от схемы работы будут доступны различные действия с транзакциями.

Одностадийная схема работы.

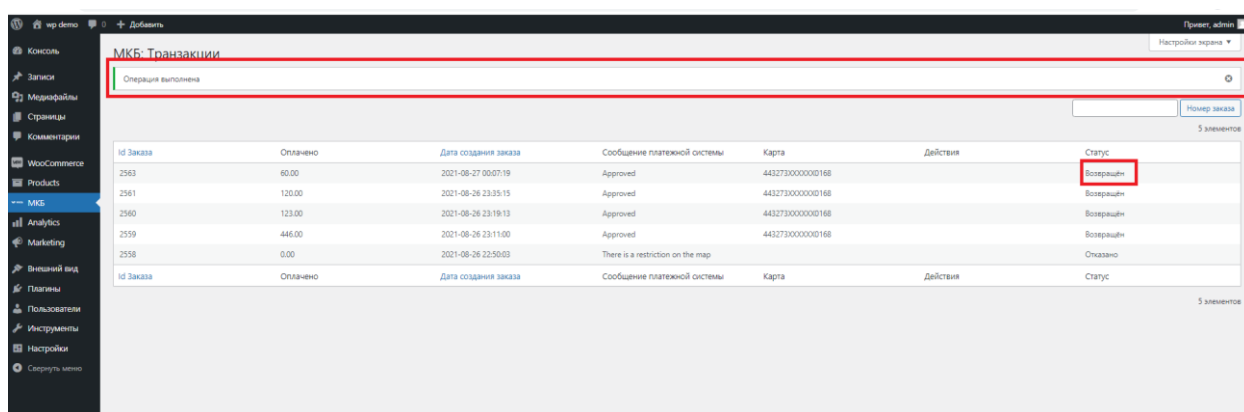
Доступные действия:

Полный возврат

Для проведения возврата необходимо найти нужную операцию в меню «МКБ» и нажать «Возврат»:



После проведения возврата появится сообщение «Операция выполнена» и статус изменится на «Возмещен»



Частичный возврат

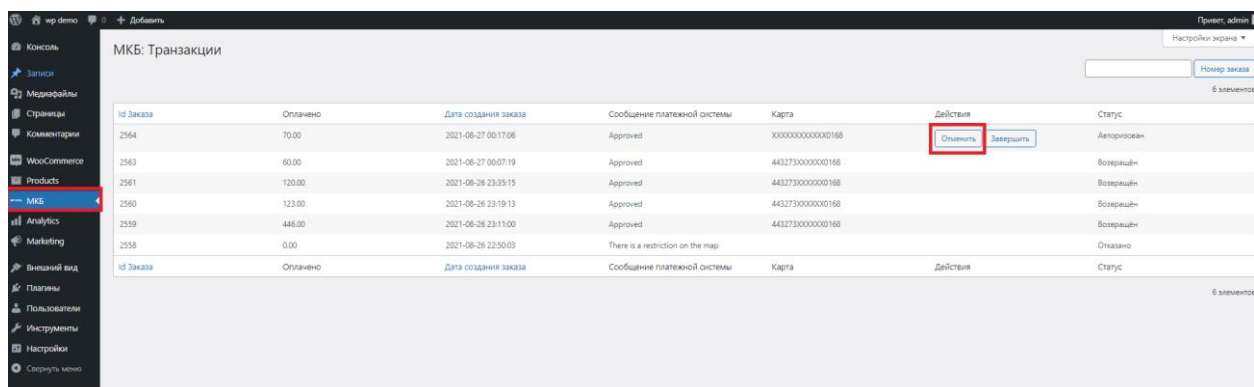
Данный функционал доступен только в Личном Кабинете по эквайрингу, доступ к нему предоставляется вместе с передачей боевых параметров.

Двухстадийная схема работы.

Доступные действия:

Полная отмена

Для проведения отмены необходимо найти нужную операцию в меню «МКБ» и нажать «Отменить»:



После проведения отмены появится сообщение «Операция выполнена» и статус изменится на «Оплата отменена»

Id Заказа	Оплачено	Дата создания заказа	Сообщение платежной системы	Карта	Действия	Статус
2563	60.00	2021-08-27 00:07:19	Approved	4432730000000168	Возврат	Завершён
2561	120.00	2021-08-26 23:35:15	Approved	4432730000000168		Возвращён
2560	123.00	2021-08-26 23:19:13	Approved	4432730000000168		Возвращён
2559	446.00	2021-08-26 23:11:00	Approved	4432730000000168		Возвращён
2558	0.00	2021-08-26 22:50:03	There is a restriction on the map	4432730000000168		Отказано

После проведения возврата появится сообщение «Операция выполнена» и статус изменится на «Возмещен»

Id Заказа	Оплачено	Дата создания заказа	Сообщение платежной системы	Карта	Действия	Статус
2563	60.00	2021-08-27 00:07:19	Approved	4432730000000168		Возмещён
2561	120.00	2021-08-26 23:35:15	Approved	4432730000000168		Возвращён
2560	123.00	2021-08-26 23:19:13	Approved	4432730000000168		Возвращён
2559	446.00	2021-08-26 23:11:00	Approved	4432730000000168		Возвращён
2558	0.00	2021-08-26 22:50:03	There is a restriction on the map	4432730000000168		Отказано

Частичный возврат

Данный функционал доступен только в Личном Кабинете по эквайрингу, доступ к нему предоставляется вместе с передачей боевых параметров.

7. Тестовая карта

Ниже приведены параметры карты, с помощью которой Вы можете протестировать все необходимые Вам операции.

Платёжная система: Visa

Номер карты: 4432 семь три ноль ноль ноль ноль ноль ноль 0168

Срок действия: 10/23

ФИО плательщика (при оплате на тестовом сервере можно указать хоть «Q W», но обязательно минимум в два слова через пробел): TEST 2015 VISA PW 15

Защитный код CVV: 463