



OpenCart 2.3 МКБ payment plugin

Консультация по техническим вопросам:

EcomSupport@mkb.ru

Оглавление

Введение	3
1. Схемы проведения оплат	4
2. Установка плагина	5
3. Настройки плагина	7
4. Удаление плагина	8
5. Оплата	10
6. Работа с заказами	12
7. Тестовые данные	15

Введение

В данной документации описан процесс установки, удаления, настройки и работы с плагином OpenCart MKB payment plugin

Для получения плагина необходимо направить запрос на EcomSupport@mkb.ru

1. Схемы проведения оплат

- 1.1. Одностадийный платёж – операция по оплате товаров/услуг, совершенная через интернет с использованием банковских карт, которая не требует дополнительного подтверждения мерчантом. Посылая запрос, сразу инициируется холдирование (блокировка) денежных средств и их списание с карты плательщика.
- 1.2. Двухстадийный платёж – операция по оплате товаров/услуг, требующая дополнительного подтверждения. Двухстадийный механизм работы состоит из двух операций. Первая операция - это холдирование (блокировка) денежных средств на карте плательщика, вторая операция - это подтверждение холдирования, для списания со счета плательщика.

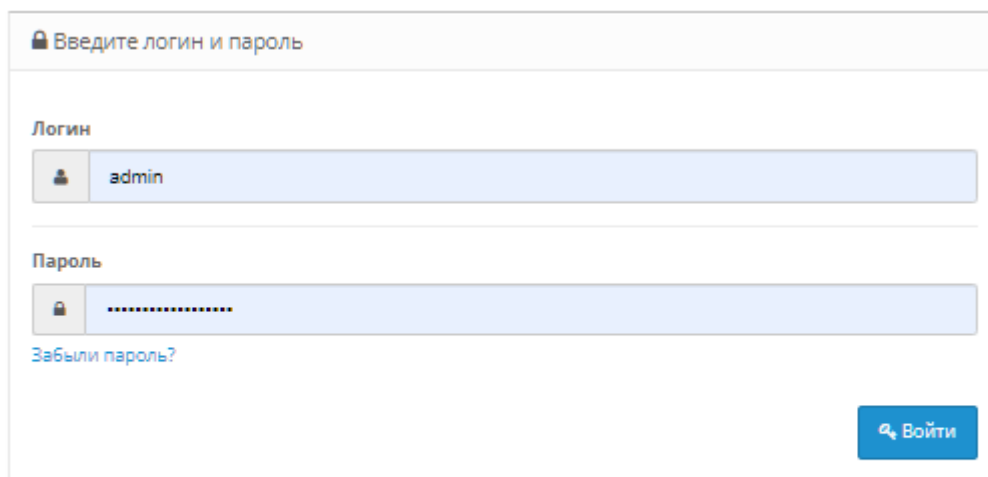
Если по холдированной операции не было проведено операции отмена или подтверждение холдирования, то через 6 календарных дней операция будет автоматически подтверждена.

Частичное подтверждение по холдированной операции можно выполнить только из личного кабинета эквайринга МКБ (данные для входа в личный кабинет могут быть предоставлены только вместе с передачей боевых параметров). При выполнении частичного подтверждения, когда сумма подтверждения меньше суммы холдирования, оставшаяся сумма будет возвращена клиенту.

2. Установка плагина

ВАЖНО!!! При первичной или повторной установке плагина необходимо выполнить все шаги, описанные в инструкции.

2.1. Заходим на панель администратора



Введите логин и пароль

Логин

admin

Пароль

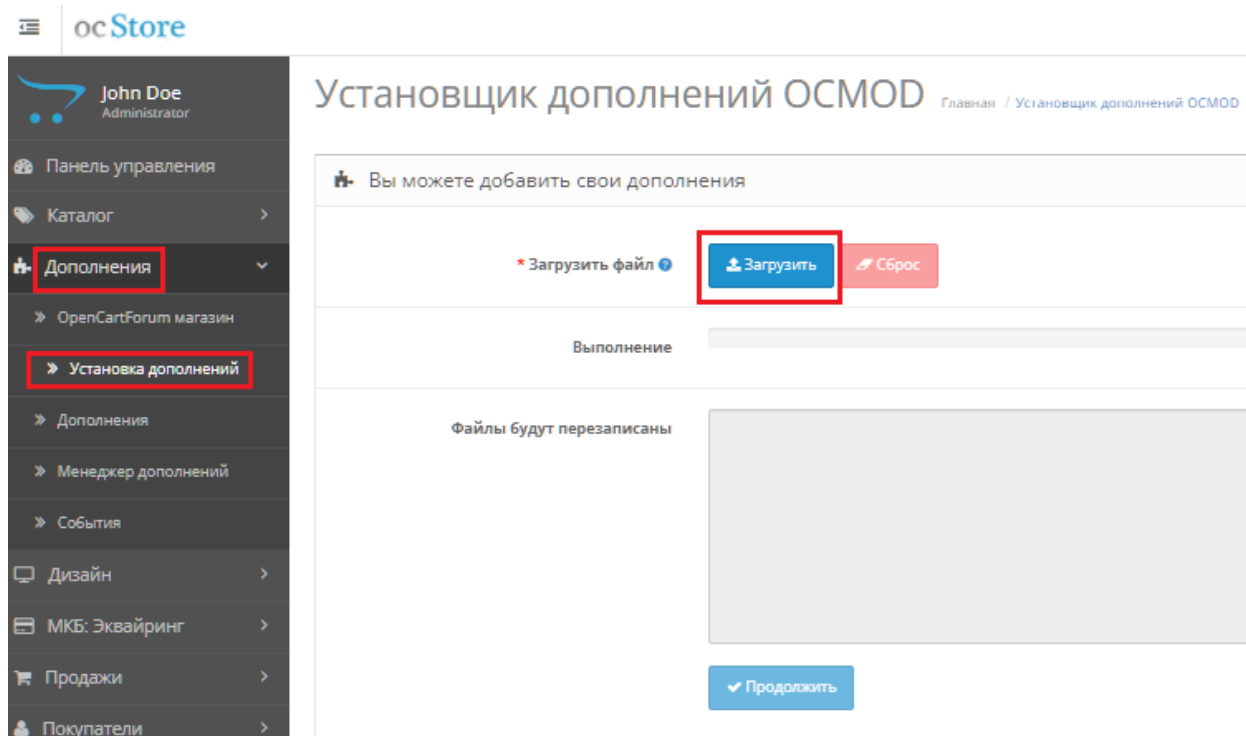
.....

[Забыли пароль?](#)

Войти

ocStore © 2009-2021 Все права защищены.

2.2. На панели администратора переходим в раздел «Дополнения – Установка дополнений», нажимаем на кнопку “Загрузить”. Добавляем модуль оплаты и нажимаем продолжить.



ocStore

John Doe Administrator

Панель управления

Каталог

Дополнения

- OpenCartForum магазин
- Установка дополнений**
- Дополнения
- Менеджер дополнений
- События

Дизайн

МКБ: Эквайринг

Продажи

Покупатели

Установщик дополнений OCMOD

Главная / Установщик дополнений OCMOD

Вы можете добавить свои дополнения

* Загрузить файл

Загрузить Сброс

Выполнение

Файлы будут перезаписаны

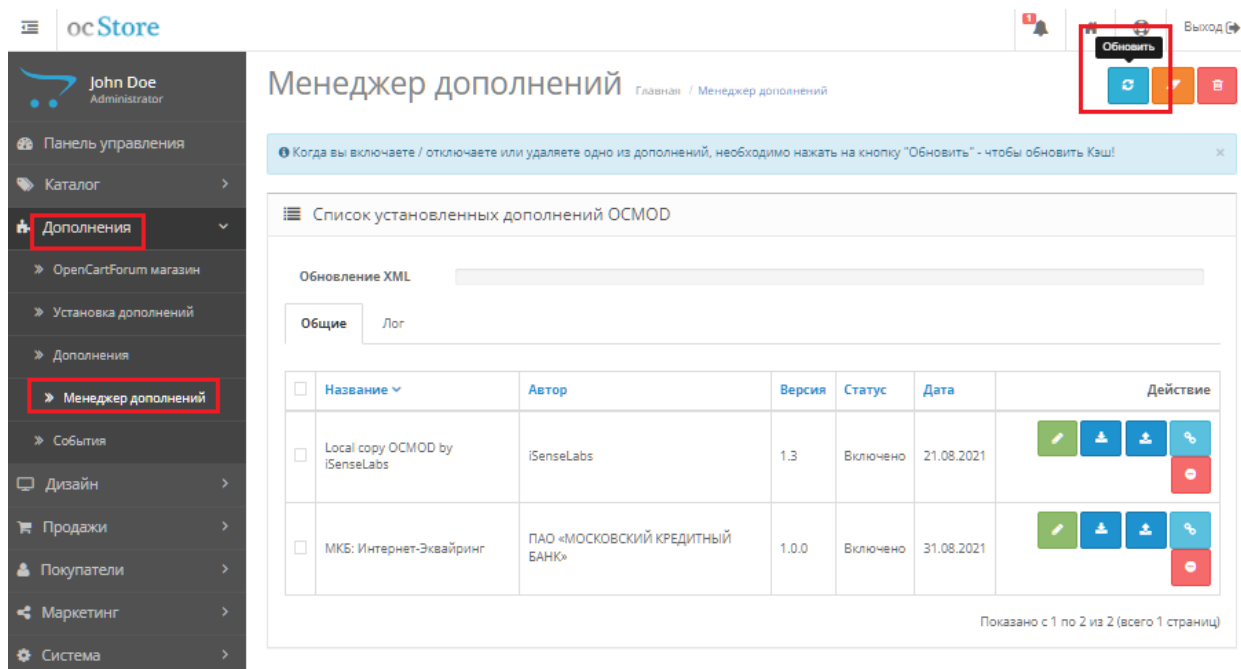
Продолжить

2.3. После установки плагина получите сообщение об успешной установке

Выполнение

Дополнение успешно установлено!

2.4. На панели администратора переходим в раздел «Дополнения – Менеджер дополнений», нажмите на кнопку «Обновить» в правом верхнем углу.



John Doe Administrator

Панель управления

Каталог

Дополнения

OpenCartForum магазин

Установка дополнений

Дополнения

Менеджер дополнений

События

Дизайн

Продажи

Покупатели

Маркетинг

Система











Менеджер дополнений

Главная / Менеджер дополнений

Когда вы включаете / отключаете или удаляете одно из дополнений, необходимо нажать на кнопку "Обновить" - чтобы обновить Кэш!

Обновление XML

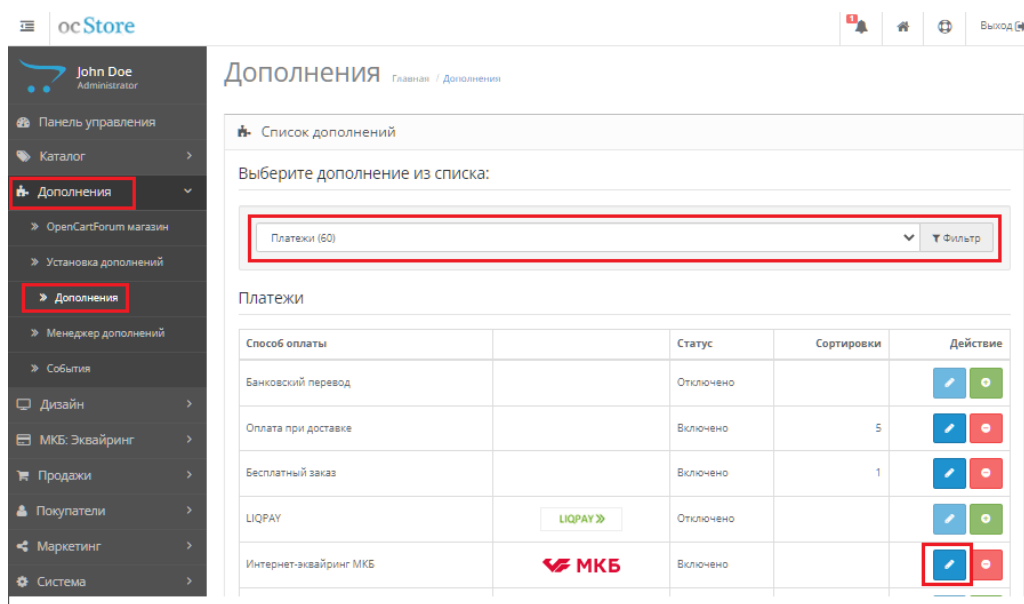
Общие | Лог

<input type="checkbox"/>	Название	Автор	Версия	Статус	Дата	Действие
<input type="checkbox"/>	Local copy OCMOD by iSenseLabs	iSenseLabs	1.3	Включено	21.08.2021	    
<input type="checkbox"/>	МКБ: Интернет-Эквайринг	ПАО «МОСКОВСКИЙ КРЕДИТНЫЙ БАНК»	1.0.0	Включено	31.08.2021	    

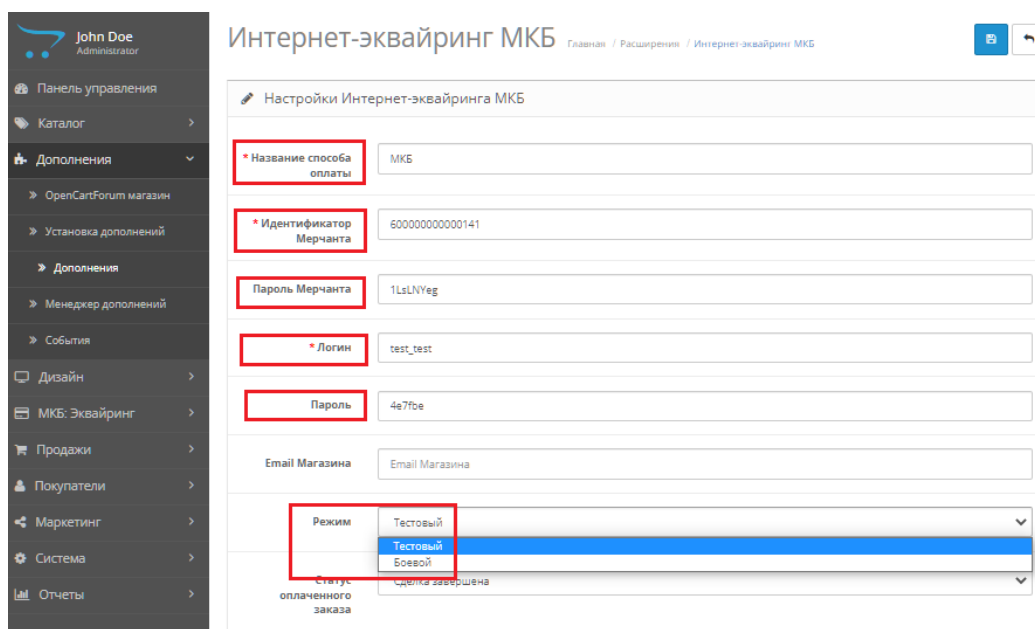
Показано с 1 по 2 из 2 (всего 1 страниц)

3. Настройка плагина

3.1. Перейдите в раздел “Дополнения - Дополнения”, в выпадающем списке выберите “Платежи” и у способа оплаты Интернет-эквайринг МКБ нажмите на кнопку “Редактировать”



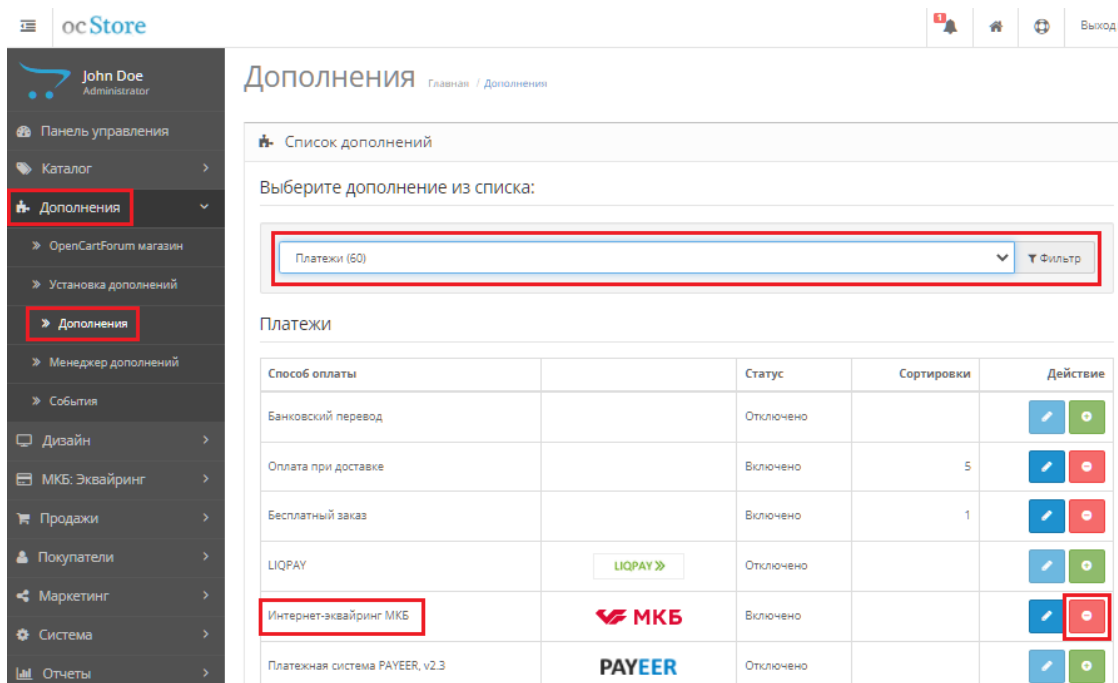
3.2. Далее переходим к заполнению полей и сохраняем введенные данные















Примечание: данные для ввода тестовых параметров см. пункт 7 “Тестовые данные”
Для боевого режима данные будут предоставлены после заключения договора и регистрации мерчанта. По вопросам предоставления боевых параметров вы можете обратиться к нам по эл. почте EcomSupport@mkb.ru

4. Удаление плагина

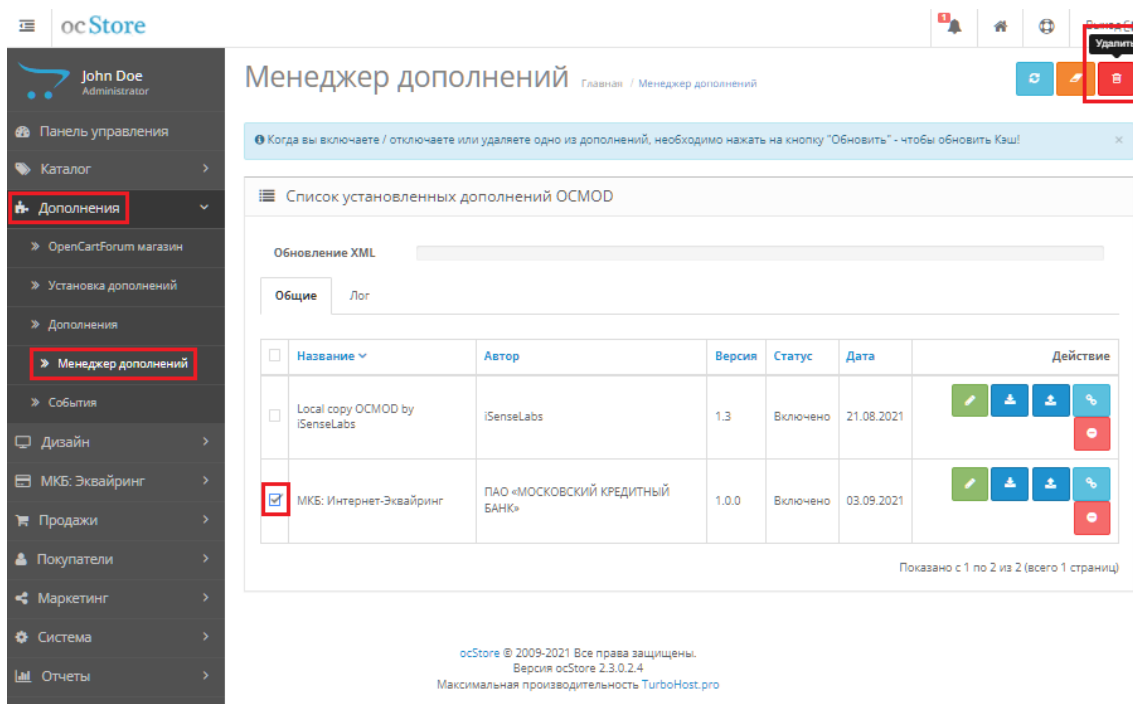
4.1. Перейдите в раздел “Дополнения - Дополнения”, в выпадающем списке выберите “Платежи” и у способа оплаты Интернет-эквайринг МКБ нажмете на кнопку “Удалить”











Скриншот админ-панели ocStore. В меню слева выбран пункт «Дополнения». В центре экрана отображается список дополнений. В выпадающем списке выбрано «Платежи (50)». В таблице ниже перечислены способы оплаты:

Способ оплаты	Статус	Сортировки	Действие
Банковский перевод	Отключено		 
Оплата при доставке	Включено	5	 
Бесплатный заказ	Включено	1	 
LIQPAY	Отключено		 
Интернет-эквайринг МКБ	Включено		 
Платежная система PAYEER, v2.3	Отключено		 

4.2. Перейдите в раздел “Дополнения – Менеджер дополнений”, выделите способ оплаты МКБ: Интернет-эквайринг и нажмете на кнопку “Удалить”



Скриншот админ-панели ocStore. В меню слева выбран пункт «Дополнения» > «Менеджер дополнений». В центре экрана отображается список установленных дополнений OCMOD. В таблице ниже перечислены установленные дополнения:

Название	Автор	Версия	Статус	Дата	Действие
Local copy OCMOD by iSenseLabs	iSenseLabs	1.3	Включено	21.08.2021	   
<input checked="" type="checkbox"/> МКБ: Интернет-Эквайринг	ПАО «МОСКОВСКИЙ КРЕДИТНЫЙ БАНК»	1.0.0	Включено	03.09.2021	   

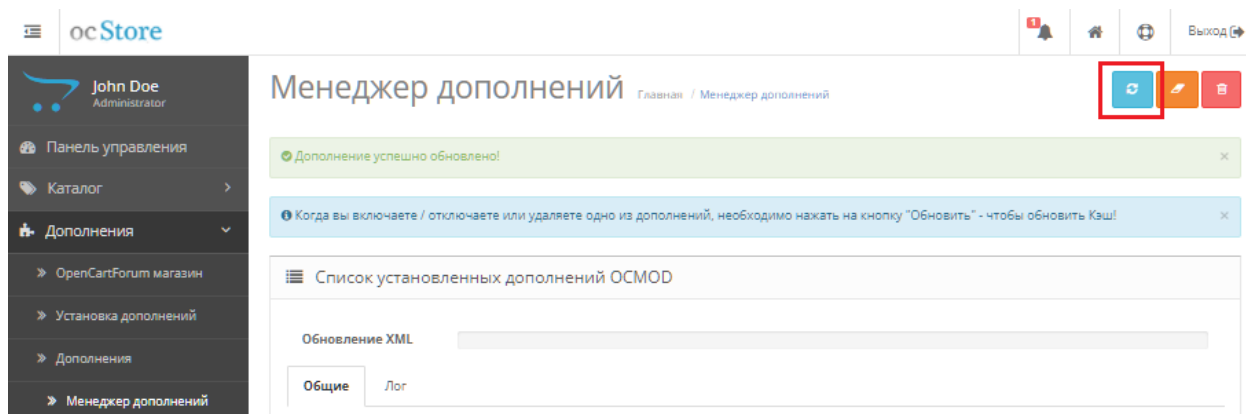
Показано с 1 по 2 из 2 (всего 1 страниц)

ocStore © 2009-2021 Все права защищены.
Версия ocStore 2.3.0.2.4
Максимальная производительность TurboHost.pro

После успешного удаления появится сообщение

✔ Дополнение успешно обновлено!

4.3. На следующем шаге не обходимо обновить кэш, в разделе “Дополнения – Менеджер обновлений” нажмите на кнопку “Обновить”



5. Оплата

5.1. Добавляем товар в корзину и переходим к оформлению заказа

ocStore

Поиск товара по каталогу

1 товар(ов) - 123.20 р.

Компьютеры Ноутбуки Компоненты Планшеты Программное обеспечение Телефоны и PDA

Товар iPhone добавлен в вашу корзину!

iPhone x 1 123.20 р.

Предварительная стоимость	101.00 р.
НДС (20%)	20.20 р.
Экологический налог (-2.00)	2.00 р.
Итого	123.20 р.

Открыть корзину Оформить заказ

Рекомендуемые

MacBook

Intel Core 2 Duo processor Powered by an Intel Core 2 Duo processor at speeds up to 2.1...

602.00 р.
Без налога: 500.00 р.

В КОРЗИНУ

iPhone

iPhone is a revolutionary new mobile phone that allows you to make a call by simply tapping a nam...

123.20 р.
Без налога: 101.00 р.

В КОРЗИНУ

Apple Cinema 30"

The 30-inch Apple Cinema HD Display delivers an amazing 2560 x 1600 pixel resolution. Designed sp...

110.00 р. +22.00 р.
Без налога: 90.00 р.

В КОРЗИНУ

Canon EOS 5D

Canon's press material for the EOS 5D states that it 'defines (a) new D-SLR category', while we'r...

98.00 р. +22.00 р.
Без налога: 80.00 р.

В КОРЗИНУ

5.2. Необходимо пройти все шаги для оформления заказа и в разделе "Способ оплаты" выбираем "МКБ"

ocStore

admin

1 товар(ов) - 123.20 р.

Компьютеры Ноутбуки Компоненты Планшеты Программное обеспечение Телефоны и PDA Камеры MP3 Плееры

PC
Mac
Показать все Компьютеры

Оформление заказа

Оформление заказа

Шаг 1: Способ оформления заказа ▼

Шаг 2: Платежная информация ▼

Шаг 3: Адрес доставки ▼

Шаг 4: Способ доставки ▼

Шаг 5: Способ оплаты ▼

Выберите способ оплаты для этого заказа:

☒ МКБ

☐ Оплата при получении

Вы можете добавить комментарий к своему заказу:

Мною прочитаны и я даю согласие с документом [Условия соглашения](#)

Продолжить

5.3. Подтверждаем заказ


Наименование товара	Модель	Количество	Цена за единицу	Всего
iMac	Product 14	1	100.00р.	100.00р.
Промежуточный итог:				100.00р.
Фиксированная стоимость доставки:				5.00р.
Всего:				105.00р.

Подтвердить заказ

5.4. Покупатель будет перенаправлен на страницу оплаты, где ему необходимо ввести карточные данные для оплаты товара

Номер заказа 20137
Телефон магазина 8-800-TEST-00-00

105,00 ₽

 Pay

SAMSUNG Pay >

Банковская карта

Номер карты

Имя владельца карты

Месяц/год

Код

☐ Сохранить карту

☐ Получить квитанцию

Оплата 105,00 ₽

Комиссия не взимается банком

Ваш платеж успешно завершён!

105,00 ₽



Номер заказа 20137
Дата 19.01.2022 14:10:54
Оплата с карты VISA *0168

Вернуться в магазин



MasterCard
SecureCode

VISA

Verified by
VISA

МИР

MO
Арт

PCI
Compliant

6. Работа с заказами

6.1. Все проведенные оплаты и их статусы можно посмотреть на панели администратора в разделе «МКБ эквайринг - Транзакции»

Транзакции Интернет-эквайринг МКБ

Список транзакций

Номер заказа

Номер заказа

Фильтр

	Номер заказа	Статус	Оплачено	Дата заказа	Сообщение платежной системы	Карта	Действия
<input type="checkbox"/>	1523	Завершён	131.2	2021-08-31 23:06:25	Approved	443273XXXXXX0168	Возврат

6.2. В зависимости от схемы работы будут доступны различные действия с транзакциями по оплаченным заказам. Возможные схемы: Одностадийная и Двухстадийная

Одностадийная схема работы

Доступные действия:

-Возврат. Для проведения возврата необходимо найти нужную операцию в разделе «МКБ эквайринг - Транзакции» и нажать «Возврат»:

Транзакции Интернет-эквайринг МКБ

Список транзакций

Номер заказа

Номер заказа

Фильтр

	Номер заказа	Статус	Оплачено	Дата заказа	Сообщение платежной системы	Карта	Действия
<input type="checkbox"/>	1523	Завершён	131.2	2021-08-31 23:06:25	Approved	443273XXXXXX0168	Возврат

После проведения возврата изменится статус на “Возвращён”

	Номер заказа	Статус	Оплачено	Дата заказа	Сообщение платежной системы	Карта	Действия
<input type="checkbox"/>	1523	Возвращён	131.2	2021-08-31 23:06:25	Approved	443273XXXXXX0168	

-Частичный возврат. Если вам необходимо провести частичный возврат, то данный функционал доступен только в личном кабинете эквайринга. Данные для входа в личный кабинет будут предоставлены вместе с передачей боевых параметров

Двухстадийная схема работы

Доступные действия:

-Отмена. Для проведения отмены необходимо найти нужную операцию в разделе «МКБ эквайринг» и нажать «Отмена»

<input type="checkbox"/>	Номер заказа	Статус	Оплачено	Сообщение платежной системы	Карта	Действия
<input type="checkbox"/>	20142	Авторизован	207	Approved	XXXXXXXXXXXX0168	<input type="button" value="Отмена"/> <input type="button" value="Подтверждение"/>
<input type="checkbox"/>	20141	Авторизован	106	Approved	XXXXXXXXXXXX0168	<input type="button" value="Отмена"/> <input type="button" value="Подтверждение"/>
<input type="checkbox"/>	20140	Возвращён	106	Approved	XXXXXXXXXXXX0168	<input type="button" value="Возврат"/>

После проведения отмены изменится статус операции на «Оплата отменена»

<input type="checkbox"/>	Номер заказа	Статус	Оплачено	Сообщение платежной системы	Карта	Действия
<input type="checkbox"/>	20142	Авторизован	207	Approved	XXXXXXXXXXXX0168	<input type="button" value="Отмена"/> <input type="button" value="Подтверждение"/>
<input type="checkbox"/>	20141	Оплата отменена	106	Approved	XXXXXXXXXXXX0168	<input type="button" value="Возврат"/>
<input type="checkbox"/>	20140	Возвращён	106	Approved	XXXXXXXXXXXX0168	<input type="button" value="Возврат"/>

-Полное подтверждение. Для проведения подтверждения необходимо найти нужную операцию в разделе «МКБ Интернет-эквайринг» и нажать «Подтверждение»


<input type="checkbox"/>	Номер заказа	Статус	Оплачено	Сообщение платежной системы	Карта	Действия
<input type="checkbox"/>	20142	Авторизован	207	Approved	XXXXXXXXXXXX0168	<input type="button" value="Отмена"/> <input type="button" value="Подтверждение"/>
<input type="checkbox"/>	20141	Оплата отменена	106	Approved	XXXXXXXXXXXX0168	<input type="button" value="Возврат"/>
<input type="checkbox"/>	20140	Возвращён	106	Approved	XXXXXXXXXXXX0168	<input type="button" value="Возврат"/>

После проведения подтверждения изменится статус операции на «Завершён»

<input type="checkbox"/>	Номер заказа	Статус	Оплачено	Сообщение платежной системы	Карта	Действия
<input type="checkbox"/>	20142	Завершён	207	Approved	XXXXXXXXXXXX0168	<input type="button" value="Возврат"/>
<input type="checkbox"/>	20141	Оплата отменена	106	Approved	XXXXXXXXXXXX0168	<input type="button" value="Возврат"/>
<input type="checkbox"/>	20140	Возвращён	106	Approved	XXXXXXXXXXXX0168	<input type="button" value="Возврат"/>

-Частичное подтверждение. Если вам необходимо провести частичное подтверждение, то данный функционал доступен только в личном кабинете эквайринга. Данные для входа в личный кабинет будут предоставлены вместе с передачей боевых параметров

-Возврат. Возврат доступен только после выполнения подтверждения по оплаченному заказу. Для проведения возврата необходимо найти нужную операцию в разделе «МКБ Интернет-эквайринг» и нажать «Возврат»

<input type="checkbox"/>	Номер заказа	Статус	Оплачено	Сообщение платежной системы	Карта	Действия
<input type="checkbox"/>	20142	Завершён	207	Approved	XXXXXXXXXXXX0168	 Возврат
<input type="checkbox"/>	20141	Оплата отменена	106	Approved	XXXXXXXXXXXX0168	
<input type="checkbox"/>	20140	Возвращён	106	Approved	XXXXXXXXXXXX0168	

После проведения возврата изменится статус операции на “Возвращён”

<input type="checkbox"/>	Номер заказа	Статус	Оплачено	Сообщение платежной системы	Карта	Действия
<input type="checkbox"/>	20142	Возвращён	207	Approved	XXXXXXXXXXXX0168	
<input type="checkbox"/>	20141	Оплата отменена	106	Approved	XXXXXXXXXXXX0168	
<input type="checkbox"/>	20140	Возвращён	106	Approved	XXXXXXXXXXXX0168	

-Частичный возврат. Если вам необходимо провести частичный возврат, то данный функционал доступен только в личном кабинете эквайринга. Данные для входа в личный кабинет будут предоставлены вместе с передачей боевых параметров

7. Тестовые данные

Ниже приведены параметры карты, с помощью которой Вы можете протестировать все необходимые вам операции.

Платёжная система: Visa

Номер карты: 4432 семь три ноль ноль ноль ноль ноль ноль 0168

Срок действия: 10/23

ФИО плательщика (при оплате на тестовом сервере можно указать хоть «Q W», но обязательно минимум в два слова через пробел): TEST 2015 VISA PW 15

Защитный код CVV: 463

Одностадийная схемы работы

Идентификатор Мерчанта: 600000000000141

Пароль Мерчанта: 1LsLNYeg

Логин: test_test

Пароль: 4e7fbe

Двухстадийная схема работы

Идентификатор Мерчанта: 600000000000505

Пароль Мерчанта: 9zrJya7u

Логин: test_test

Пароль: 4e7fbe